

Dateizugriff von Außen

Der Dateizugriff von Außerhalb des StuRa-Netzes ist grundsätzlich aus dem eduroam oder via [Uni-VPN](#) möglich.

Unter Windows ist dazu keine weitere Software erforderlich. Es muss lediglich im Browser der jeweilige Ordnerpfad angegeben werden. Anschließend erscheint eine Anmeldeaufforderung. Hier muss darauf geachtet werden, dass die Domäne auf „STURA“ gesetzt ist. Sollte dies nicht der Fall sein, dann seht bitte unter [andere Domäne](#) nach.



Hinweis: Die Bilder beziehen sich auf Windows 10. In älteren Windowsversionen funktioniert es grundsätzlich ähnlich, die Abbildungen und Formulierungen können sich jedoch unterscheiden. Bei Problemen kann sich jederzeit an das [Referat Technik](#) gewendet werden.

Windows-Sicherheit

Netzwerkanmeldeinformationen eingeben

Geben Sie Ihre Anmeldeinformationen ein, um eine Verbindung mit folgendem Netzwerk herzustellen: 141.76.10.78

Benutzername

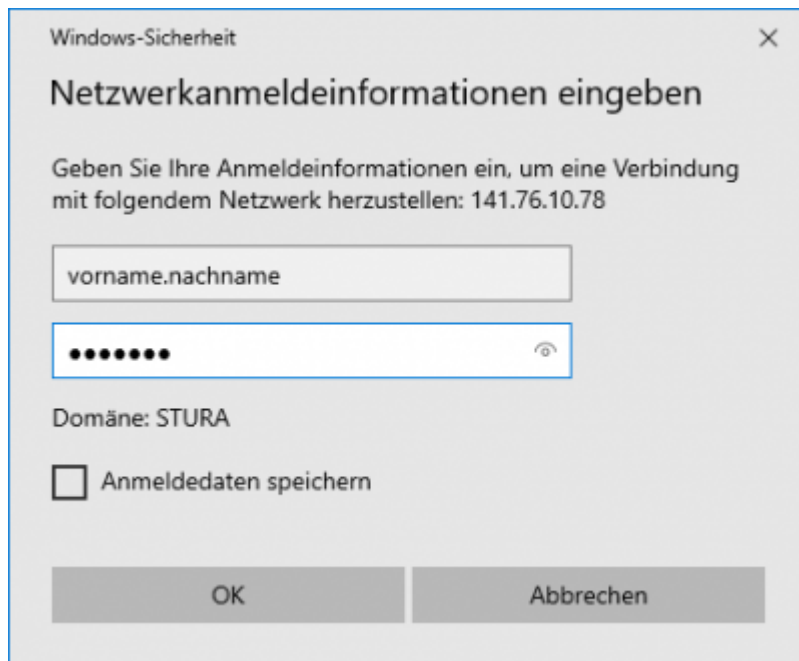
Kennwort

Domäne: STURA

☐ Anmeldedaten speichern

OK Abbrechen

Als Benutzername kann nun das normale StuRa-Login (normalerweise nach dem Schema <vorname.nachname>) verwendet werden:



Speicherpfade

Folgende Ordner sind verfügbar:

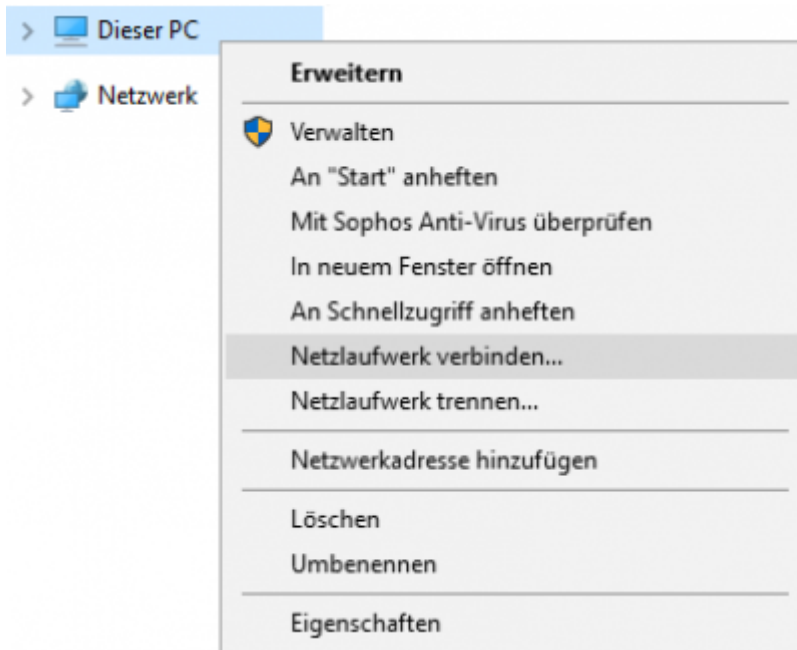
Pfad	Bemerkung
\\svm.stura.tu-dresden.de\StuRa	Zentrales Verzeichnis für StuRa-Daten
\\svm.stura.tu-dresden.de\StuRa_Offen	Offenes Verzeichnis zum schnellen Datenaustausch (und Scansablage)
\\svm.stura.tu-dresden.de\StuRa_Integrale	Verzeichnis für Integrale
\\svm.stura.tu-dresden.de\StuRa_TUUWI	Verzeichnis für die TUUWI
\\svm.stura.tu-dresden.de\FSR_Bauingenieurwesen	Verzeichnis für den FSR Bauingenieurwesen
\\svm.stura.tu-dresden.de\FSR_Biologie	Verzeichnis für den FSR Biologie
\\svm.stura.tu-dresden.de\FSR_Chemie	Verzeichnis für den FSR Chemie
\\svm.stura.tu-dresden.de\FSR_Geowissenschaften	Verzeichnis für den FSR Geowissenschaften
\\svm.stura.tu-dresden.de\FSR_Hydrowissenschaften	Verzeichnis für den FSR Hydrowissenschaften
\\svm.stura.tu-dresden.de\FSR_Philosophie	Verzeichnis für den FSR Philosophie
\\svm.stura.tu-dresden.de\FSR_Philosophie_Finanzen	Verzeichnis für den FSR Philosophie_Finanzen
\\svm.stura.tu-dresden.de\FSR_Psychologie	Verzeichnis für den FSR Psychologie

Für die persönlichen Verzeichnisse ist die Angabe des Benutzernamens erforderlich

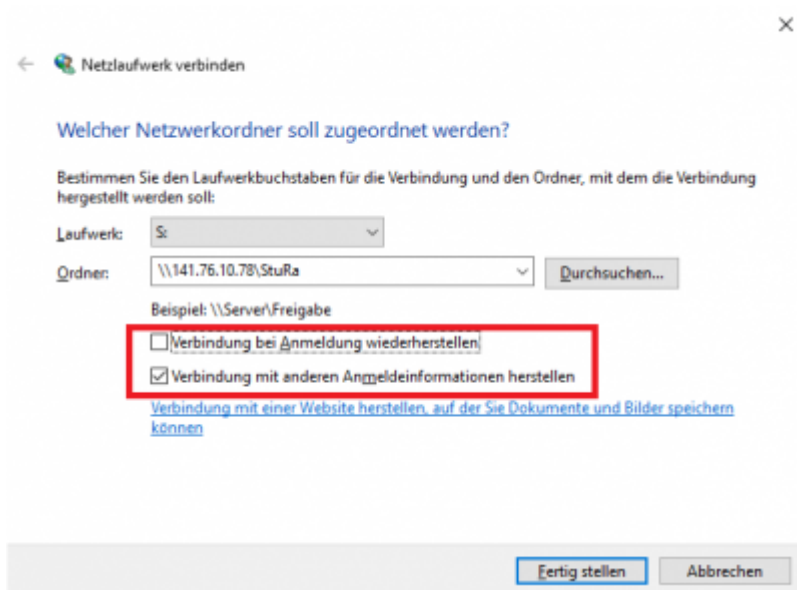
\\svm.stura.tu-dresden.de\home\$\<benutzer.name>	Home-Verzeichnis des jeweiligen Logins
--	--

Netzlaufwerke

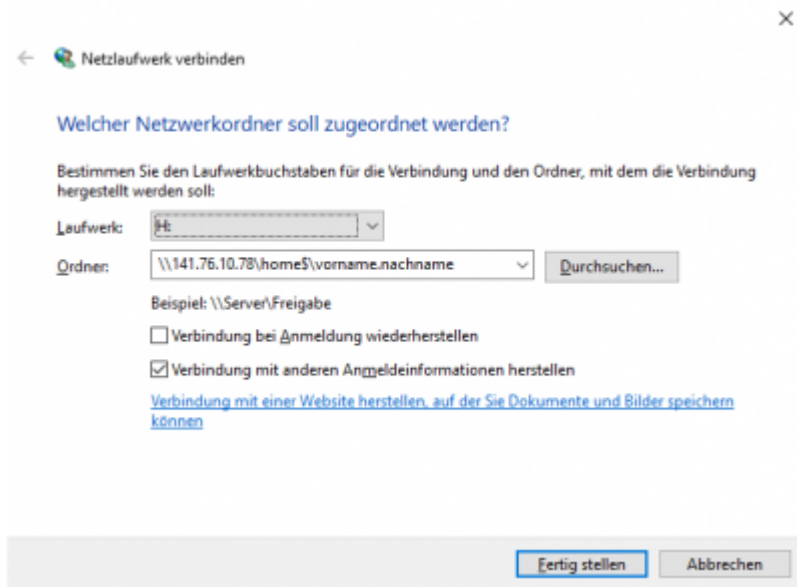
Es ist ebenfalls möglich die Ordner direkt als Netzlaufwerk einzurichten. Hierfür ist ebenfalls eine aktive eduroam- oder Uni-VPN-Verbindung erforderlich.



Während des Einrichtens muss der Haken bei „*Verbindung mit anderen Anmeldeinformationen herstellen*“ gesetzt werden. Da die Wenigsten wohl dauerhaft im eduroam oder mit aktiviertem CiscoVPN herumlaufen empfiehlt es sich den Haken bei „*Verbindung bei der Anmeldung wiederherstellen*“ zu entfernen.



Um den persönlichen Ordner einzubinden muss genauso verfahren werden wie oben:



Linux

Linuxnutzer können mit Samba ebenfalls auf die Freigaben zugreifen. Für Nutzernamen und Domäne gelten die gleichen Regeln wie oben.

MacOS

Nutzer von Appleprodukten können mit den oben angegebenen Daten <https://support.apple.com/de-de/guide/mac-help/mchlp1140/10.15/mac/10.15> folgen.



Bitte beachte, dass du bei der Laufwerksadresse statt „\\“ hier „**smb://**“ angegeben werden muss.

Kurzanleitung

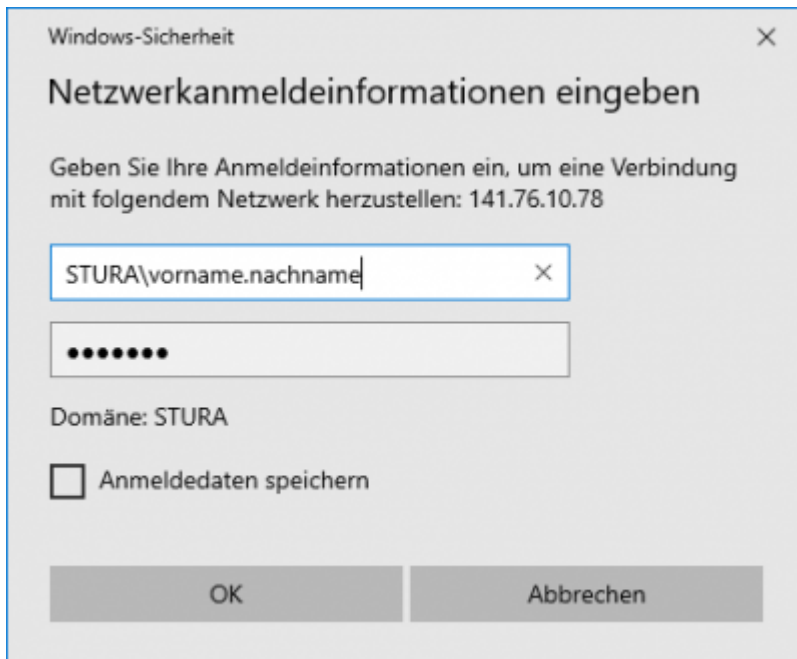
1. im Finder unter *Gehe zu* → *Mit Server verbinden* auswählen
2. eine Laufwerksadresse eingeben und *Verbinden* klicken
3. anschließend auswählen, dass die Verbindung via *Registriertem Benutzer* hergestellt werden soll
4. mit StuRa-Login anmelden

andere Domäne

Sollte die falsche Domäne eingestellt sein oder ihr statt einem StuRa-Login ein „normales“ ZIH-Login verwenden wollen, so müsst ihr lediglich vor eurem Benutzernamen die jeweilige Domäne gefolgt von

einem \ (Backslash) angeben.

Für den StuRa ist dies **stura**, für ein ZIH-Account **dom**



Windows-Sicherheit

Netzwerkanmeldeinformationen eingeben

Geben Sie Ihre Anmeldeinformationen ein, um eine Verbindung mit folgendem Netzwerk herzustellen: 141.76.10.78

STURA\vorname.nachname

.....

Domäne: STURA

☐ Anmeldedaten speichern

OK Abbrechen

From:

<https://wiki.stura.tu-dresden.de/> - StuRa-Wiki

Permanent link:

https://wiki.stura.tu-dresden.de/doku.php?id=allgemein:dateizugriff_von_aussen&rev=1594932935

Last update: **2021/01/30 13:55**

